ZOEKFUNCTIONALITEITEN

Er zijn meerdere manieren om producten te zoeken op de Vandeputte Safety website, namelijk:

1. **ZOEKEN VIA NAVIGATIE**
2. **ZOEKEN VIA CATALOGI**
3. **SNEL ZOEKEN**
4. **UITGEBREID ZOEKEN**

---

1 ZOEKEN VIA NAVIGATIE

Hiervoor maakt u gebruik van de drie grote blokken (producten, sectoren en toepassingen) bovenaan op de homepage.

Van zodra u op één van de pijltjes gaat staan, zal er een menu verschijnen. U kan hierop klikken om naar de betreffende productgroep te gaan of op het pijltje naar rechts klikken om verder te verfijnen naar een subproductgroep.

Via de "p op productgroep krijgen aangaanc eringen, leveranci

Van hieruit kan u ook doorklikken naar de producten/teksten.

Het overzicht van artikels verschijnt en u kan de producten bekijken.

2. ZOEKEN VIA CATALOGI

Hiervoor klikt u op het icoontje “Catalogi” in het menu “Mijn Safety” rechts van het scherm.

De beschikbare catalogi worden weergegeven.

Maak de gewenste keuze en de beschikbare productgroepen binnen de geselecteerde cataloog worden afgebeeld.

Via de “producten” zal u indien u op productgroep zoekt eerst informatie krijgen aangaande de subgroepen, normeringen, leveranciers enz.

Van hieruit kan u doorklikken naar de producten/teksten.

Het overzicht van artikels verschijnt en u kan de producten bekijken.

3. SNEL ZOEKEN

Rechts bovenaan op de website bevindt zich een zoekveld. U kan hier verschillende types informatie ingeven:

- Een vrije zoekterm (bvb. Productnaam, merk,…)
- Een artikelnummer van Vandeputte Safety
- Een leveranciersartikelnummer
- Uw klantartikelnummer (alleen voor geregistreerde klanten)

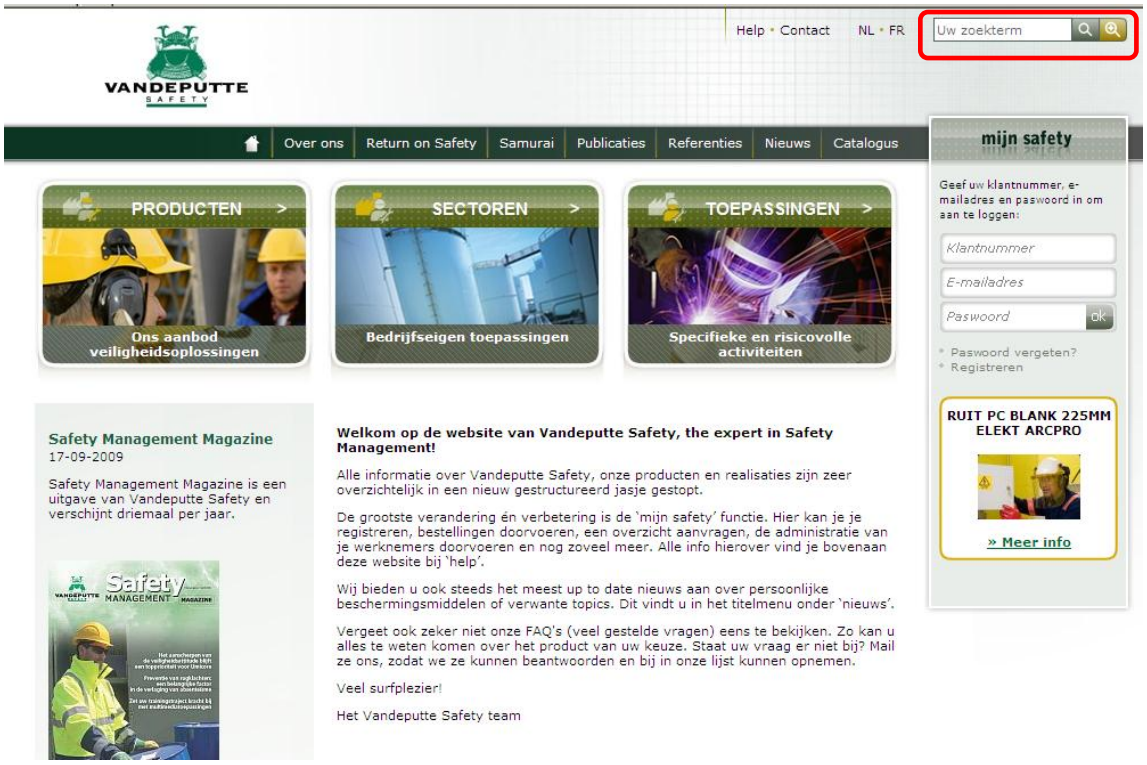

Via deze zoekfunctie kan je meerdere zoektermen combineren door gebruik te maken van de AND, OR, NOT-methode.

> *<u>Bvb</u>: schoen AND veter. De weergegeven selectie omvat 1 artikel waarin beide termen voorkomen.*

Wanneer je wil zoeken op een zin/zinsgedeelte dien je dit tussen aanhalingstekens te plaatsen.

> *<u>Bvb:</u> "Tychem f"*

5.3 UITGEBREID ZOEKEN

U kan uitgebreid gaan zoeken en zo meerdere criteria combineren via de voorziene knop rechts bovenaan of na het kiezen van het productoverzicht via de navigatie.

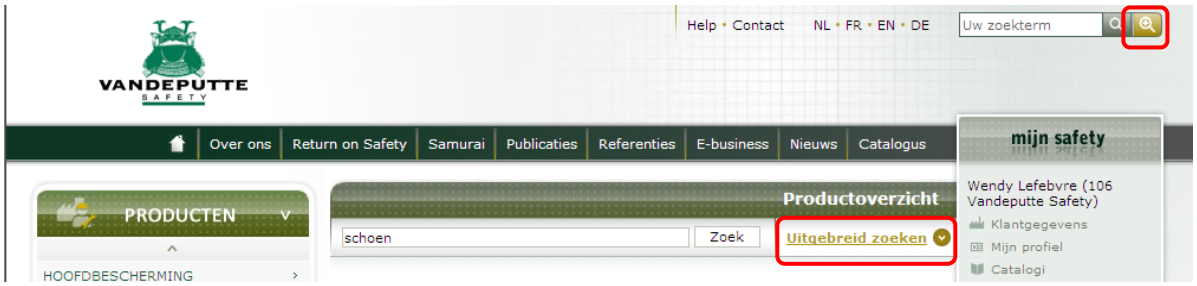

Het uitgebreide zoekscherm ziet er als volgt uit:

Bij het zoeken van kenmerken per productgroep kan u de gewenste optie aanklikken. Een scherm met de mogelijke keuzes opent zich. Voer de gewenste combinatie in.

Hou rekening met onderstaande zaken:

- **Het zoeken op "één van de criteria" of op "alle criteria".**

  Hier bepaal je of je de zoekactie laat zoeken op de waarden afzonderlijk (OF) of je ze laat combineren.

  <u>Voorbeeld:</u> Je klikt zwart en bruin aan.

  - *De optie "één van deze criteria" staat aan: je krijgt een overzicht van alle schoenen die zwart OF bruin zijn.*

- *De optie "alle criteria" staat aan: je krijgt een overzicht van alle schoenen die zowel in het zwart als in het bruin beschikbaar zijn (EN)*

- **Het aantal zoekresultaten** dat onderaan wordt weergegeven. Wanneer de teller op 0 komt, voldoet er geen enkel product meer aan uw selectie.

- **De logica bij het zoeken op normen**

  Er zijn twee types normen:

  - Normen zonder ordening in de prestatieniveaus: deze kan je aanduiden door een waarde in te geven of een vinkje te plaatsen. Het zoekresultaat geeft alleen de exacte waarde weer die u ingaf.

  - Normen met ordening in de prestatieniveaus: er zijn normen waarbij het volgend prestatieniveau steeds beter is dan het vorige. In dit geval geeft u uw keuze in en geeft de zoekfunctie telkens het resultaat + de bovenliggende waarden weer.

    Voorbeeld: Geef bij de EN388 een score 2 in voor snijweerstand. De zoekresultaten bevatten dan alle handschoenen met een score 2,3,4 of 5 op snijweerstand.

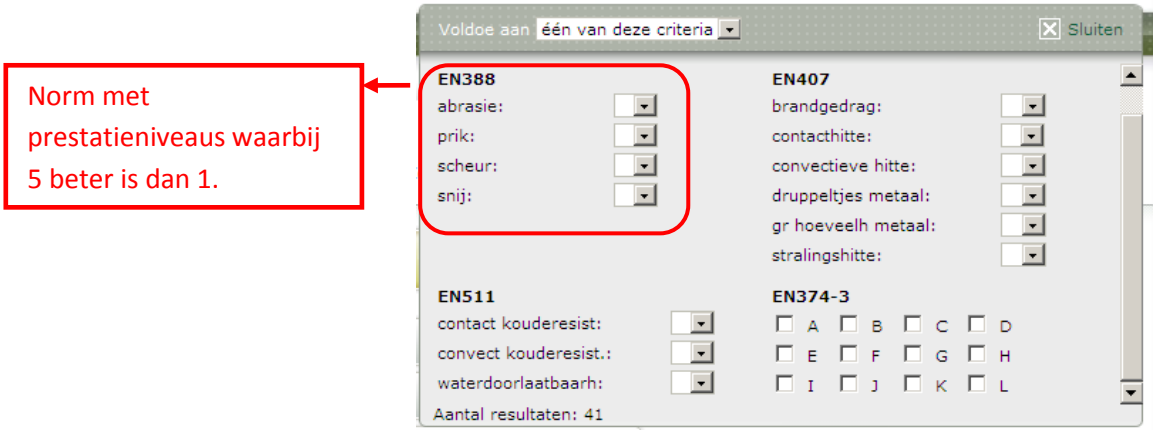

Wanneer u alle gewenste kenmerken ingegeven heeft, drukt u op “zoek” om de resultaten weer te geven.

<u>Nota</u>: u kan ook het zoeken met een zoekterm combineren met het zoeken via kenmerken.